नेपाल लाइफ इन्स्योरेन्स कं. लि.

रजिष्टर्ड कार्यालय: मेनरोड वीरगञ्ज (पर्सा)
प्रधान कार्यालय: हेरिटेज प्लाजा १, दोश्रो तल्ला, कमलादी, काठमाडौं
फोन नम्बर: ९७७-१-४१६९०८२/८३/८५, फ्याक्स नं. ९७७-१-४१६९०७९
www.nepallife.com.np | info@nepallife.com.np

आ.व ०७२/७३ को पहिलो त्रैमासिकसम्मको वित्तीय परिणाम

क्र. सं.	विवरण	यस त्रैमासिकको अन्त्य सम्ममा	अघिल्लो त्रैमासिकको अन्त्य सम्ममा	अघिल्लो आ.व.को सम्वन्धित त्रैमासिकको अन्त्य सम्ममा
	वासलात			
१	श्रोत (१.१ देखि १.४ सम्म)	२७,४३०,५१४,२९८	२५,६८२,६५४,४४५	२०,४३४,६१९,१८८
१.१	चुक्ता पुंजी	१,७३४,०००,०००	१,७३४,०००,०००	१,०८३,७५०,०००
१.२	जगेडा तथा कोष	७३,७३३,०५०	२००,१०४,२६२	६४२,७६६,६३६
१.३	जीवन वीमा कोष	२५,५३८,७६५,१५०	२३,६४८,६६२,४२५	१८,७०८,१०२,५५२
१.४	महाविपत्ती कोष जगेडा	८४,०१६,०९७	९९,८८७,७५८	-
१.५	तिर्न बाँकी दीर्घकालिन ऋण तथा सापटी	-	-	-
२	उपयोग (२.१ देखि २.६ सम्म)	२७,४३०,५१४,२९८	२५,६८२,६५४,४४५	२०,४३४,६१९,१८८
२.१	स्थिर सम्पत्ति (खुद)	३३०,३२६,२९५	३३०,९६०,८९९	३३४,४४४,५२७
२.२	दिर्घकालिन लगानी तथा कर्जा	१०,५६६,७६५,२६७	६,४९३,७७०,९८४	११,३३७,०९८,५४२
२.३	वीमालेखको धितोमा कर्जा	२,५६२,०३७,९३२	२,१११,९७५,६५४	१,५८५,१५४,८६२
२.४	खुद चालु सम्पत्ति (३-४)	१३,९२९,२०६,८२१	१६,७३३,७६८,९२६	७,१५८,३९२,३८१
२.५	अपलेखन वा समायोजन हुन बाँकी विविध खर्च	१२,१७७,९८२	१२,१७७,९८२	१९,५२८,८७६
२.६	नाफा नोक्सान हिसावबाट सारेको नोक्सान	-	-	-
	खुद चालु सम्पत्तिको विवरण			
३	चालु सम्पत्ति कर्जा तथा पेश्कीहरु (३.१ देखि ३.३ सम्म)	१५,०९७,२५३,३९५	१८,०६१,३४१,४५२	८,१०५,५८४,५२९
३.१	नगद तथा वैंक मौज्दात	७५,९९२,१०१	५७७,३२७,४७३	९५,७२५,९२४
३.२	अल्पकालिन लगानी तथा कर्जा	१३,२७८,१७५,०३७	१५,९०३,३९७,२७२	६,७८७,५३४,०९६
३.३	अन्य सम्पत्ती	१,७४३,०८६,२५८	१,५८०,६१६,७ ०७	१,२२२,३२४,५०९
४	चालु दायित्व तथा व्यवस्थाहरु (४.१ देखि ४.४ सम्म)	१,१६८,०४६,५७४	१,३२७,५७२,५२६	९४७,१९२,१४८
४.१	चालु दायित्व	३५६,९०७,९३०	६२७,९६४,१७४	३०७,१४३,१९०
४.२	असमाप्त जोखिम वापत व्यवस्था	३९६,८५५,०३४	३५७,३४१,५००	३५९,२२५,४१३
४.३	भुक्तानी हुन बाँकी दावी वापत व्यवस्था	१९१,१५१,७८९	१७३,५५१,८२७	७८,१७६,६४९
४.४	अन्य व्यवस्था	२२३,१३१,८२०	१६८,७१५,०२५	२०२,६४६,८९६
	नाफा-नोक्सान हिसाव			
१	आम्दानी (१.१ देखि १.५ सम्म)	७८,९३०,४६३	४४२,७५३,५६९	१२१,७००,६७२
१.१	आय व्यय हिसाववाट सारेको	३८,८९१,०६०	३१०,१९२,३८७	८७,७१०,८३२
१.२	जीवन वीमा कोषवाट सारेको	-	-	-
१.३	लगानी कर्जा तथा अन्यवाट आय	४०,०३९,४०३	११६,२८५,४७४	३३,९८९,८४०
१.४	व्यवस्था फिर्ता	-	१६,२७५,७०८	-
१.५	अन्य आम्दानी	-	-	-
२	व्यवस्था तथा खर्चहरु (२.१ देखि २.८)	६२,४५६,७२४	२६३,०३७,४९६	७५,९३४,३३७
२.१	व्यवस्थापन खर्च	१४,०४०,२४५	१७८,२५४,०७१	१३,३०६,४१२
२.२	अपलेखन खर्च	-	-	-
२.३	अन्य खर्च	-	-	-
२.४	नोक्सानीको लागि व्यवस्था	४२,५४६,४७५	६६,८११,८१८	५५,८०२,३६४
२.५	कर्मचारी आवास व्यवस्था	-	-	-
२.६	कर्मचारी वोनस व्यवस्था	२,०३०,९६०	१७,९७१,६०७	४,७८१,०८१
२.७	आयकर	३,८३९,०४४	-	२,०४४,४७९
२.८	जीवन वीमा कोषमा सारेको	-	-	-
	खुद नाफा/नोक्सान (१-२)	१६,४७३,७३८	१७९,७१६,०७३	४५,७६६,३३५
	एकिकृत आय-व्यय हिसाव			
१	आय (१.१ देखि १.७ सम्म)	३,१०९,५१२,२२३	१०,०९४,३५३,५४१	२,४३७,०८४,४७८
१.१	वीमाशुल्क (खुद)	१,९९९,४०६,३०४	७,९९७,१८८,१५५	१,६३१,२७०,७४१
१.२	पुनर्वीमा कमिशन आय	१,०००,०००	१०,४५६,२४४	३,३००,०००
१.३	लगानी, कर्जा तथा अन्यवाट आय	४६१,६६६,०९०	१,३९१,८४८,३३३	३११,०२३,१४५
१.४	वीमालेखको धितोमा कर्जावाट आय	६३,३०९,९०६	१९०,१६९,०४८	४५,०७४,४६१
१.५	अन्य प्रत्यक्ष आय	१३,७२३,०५९	६८,९६१,९९८	१०,६८६,३६८
१.६	यस वर्षको शुरुको भुक्तानी हुन बाँकी दावी	१७३,५५१,८३०	७८,३८८,२६३	७८,३८८,२६३
	वापत व्यवस्था			
१.७	यस वर्षको शुरुको असमाप्त जोखिम वापत व्यवस्था	३९६,८५५,०३४	३५७,३४१,५००	३५७,३४१,५००
२	व्यय (२.१ देखि २.१० सम्म)	१,२८६,५७१,६७७	३,१८६,३१२,४२१	९७५,८६६,३६८
२.१	दावी भुक्तानी (खुद)	२७३,६२१,०२३	९२३,१८५,७०४	२०१,७७१,९३९
२.२	अभिकर्ता कमिशन	२२८,१७१,६९१	१,०५१,७३८,४९१	१७९,९०५,५०१
२.३	स्वास्थ्य परिक्षण शुल्क	९०४,७८९	६,८४६,८२१	१,५७३,५३३
२.४	पुनर्वीमा कमिशन खर्च	-	-	-
२.५	सेवा शुल्क (खुद)	१९,९९४,०६३	७९,८२३,९८९	१६,३१२,७०७
२.६	अन्य प्रत्यक्ष खर्च	-	५,२६४,६६२	-
२.७	व्यवस्थापन खर्च	१२६,३६२,२०७	५८७,७१३,७८७	११९,७५७,७१२
२.८	आयकर	४९,५११,०८०	८४५,६४०	१९,१४२,९१४
२.९	यस अवधिको अन्त्यको भुक्तानी हुन बाँकी	१९१,१५१,७८९	१७३,५५१,८२७	७८,१७६,६४९
	दावी वापत व्यवस्था			
२.१०	यस अवधिको अन्त्यको असमाप्त जोखिम	३९६,८५५,०३४	३५७,३४१,५००	३५९,२२५,४१३
३	वचत (१-२)	१,८२२,९४०,५४६	६,९०८,०४१,१२०	१,४६१,२१८,१०९
३.१	जीवन वीमा कोषमा सारेको	१,७८४,०४९,४८६	६,५९७,८४८,७३३	१,३७३,५०७,२७७
३.२	नाफा नोक्सान हिसावमा सारेको	३८,८९१,०६०	३१०,१९२,३८७	८७,७१०,८३२
	अन्य विवरण			
१.	कुल वीमाशुल्क आर्जन रकम (रु.हजारमा) (हाल सम्म)	२५,४१६,९६३	२९,९००,८९२	१८,४३३,३७४
	कुल वीमाशुल्क आर्जन रकम (रु.हजारमा) (यस आ.व.)	३,६०८,४७६	८,०९२,४०५	२,३००,३७४
२.	कुल कायम रहेको वीमालेखको संख्या	९८५,५९६	१,०१९,६३५	८१९,४३२
३.	घोषित मुनाफा (वोनस) को दर (७०-७१ को)	प्रति हजार रु. ६२/- देखि रु. ८२/- सम्म	प्रति हजार रु. ६२/- देखि रु. ८२/- सम्म	प्रति हजार रु. ६२/- देखि रु. ८२/- सम्म
४.	अन्तरिम मुनाफा (वोनस) को दर (७१-७२ देखि हाल सम्म)	प्रति हजार रु. ६२/- देखि रु. ८२/- सम्म	प्रति हजार रु. ६२/- देखि रु. ८२/- सम्म	प्रति हजार रु. ६२/- देखि रु. ८२/- सम्म
५.	कुल दावी भुक्तानी रकम (रु.हजारमा)	४३६,३०७	९७२,३१२	२९६,८७७
६.	कुल दावी भुक्तानी संख्यामा	९,०२४	१७,१६६	७,२१२
७.	भुक्तानी हुन बाँकी दावी रकम (रु.हजारमा)	१९१,१५२	१७३,५५२	७८,१७७

दृष्टव्य:
१) माथी उल्लेखित मुनाफामा कम्पनीको आ.व. २०७१/७२ को वीमाङ्गीय मूल्याङ्गनवाट प्राप्त हुने मुनाफा वीमाङ्गीय मूल्याङ्गनको परिणाम पश्चात समावेश गरिने छ।
२) कम्पनीको माथी उल्लेखित असमाप्त जोखिम वापतको व्यवस्था वीमाङ्गीय मूल्याङ्गन पश्चात् परिवर्तन हुन सक्ने छ।
३) वित्तिय विवरणमा उल्लेख गरिएका विवरणहरु लेखा परिक्षण तथा नियमक निकायको निर्देशन पश्चात् हेरफेर हुन सक्ने छ।

आ.व. २०७२/०७३ को प्रथम त्रैमासिक प्रतिवेदन

(धितोपत्र दर्ता तथा निष्काशन नियमावली २०६५ को नियम २२ को उपनियम २ को प्रयोजनका लागि)

१) वित्तिय विवरण

क) प्रथम त्रैमासिक अवधिको वासलात, आयव्यय हिसाव तथा नाफा नोक्सान हिसाव सम्वन्धी मिति २०७२/०७/३० गतेको कारोवार दैनिक पत्रिकामा प्रकाशित गरिएको छ।

ख) प्रमुख वित्तिय अनुपातहरु :

*प्रति शेयर आम्दानी : ३.८	प्रति शेयर नेटवर्थ : १०४.२५
पि.ई. अनुपात : ८६१.५४	प्रति शेयर कुल सम्पत्तिको मूल्य : १७६.४६
औसत प्रतिफल दर : ९.०९ प्रतिशत	

*आ.व.२०७१/७२ को विमाङ्गिय मूल्याङ्गनवाट प्राप्त हुने मुनाफा समायोजन गरिएको छैन।

समिक्षा अवधिको अन्त्य तिर सेयर बजार आएको मन्दिको कारण कम्पनीले सो वापत हुन सक्ने नोक्सानीको लागि रु ४.२५ करोड व्यवस्था गरे पश्चात पनि कम्पनीले रु.१.६४ करोड मुनाफा आंजन गरेको छ। सो वित्तिय विवरणमा आय व्यय हिसाबवाट रु. १७८.४० करोड जीवन वीमाकोषमा सारी कुल जीवन वीमाकोष रु.२,५५३.८८ करोड भएको छ।

२) व्यवस्थापकिय विश्लेषण

क) कम्पनीको प्रथम त्रैमासिक अवधिसम्ममा कुल वीमाशुल्क आर्जन रु.३६०.८५ करोड रहेको छ जुन गत वर्षको सोहि अवधिमा प्राप्त कुल वीमाशुल्क रु. २३०.०४ करोडको तुलनामा ५६.८६ प्रतिशतले बृद्धी भएको हो। कम्पनीले अङ्गिकार गरेको समयानुकुल बजार प्रवर्द्धन रणनीति तथा बढ्दो जनचेतनाका कारण व्यवसाय बृद्धिमा सकारात्मक योगदान मिलेको छ।

कम्पनीले यस चौंथो त्रैमासिक अवधिसम्ममा कुल रु. ९७.२३ करोड दावी भुक्तानी गरेको छ। कम्पनीले सकेसम्म छिटो र छरि तो तरिकाले वीमितहरुको दावी भुक्तानी गर्ने नीति अवलम्वन गरेको छ। कम्पनीको कुल आम्दानी उत्साहजनक रही तरलताको स्थिति सन्तोषजनक रहेको छ।

कम्पनीले यस त्रैमासिक अवधिसम्ममा रु. २६.४४ अर्व भरपर्दो एवं सुरक्षित क्षेत्रमा लगानी गर्न सफल भएको छ जुन गत वर्षको सोहि अवधिसम्मको कुल लगानी रु. १९.७१ अर्व मा ३४.१५ प्रतिशतको बृद्धी हो। विद्यमान वजारमा लगानीको प्रतिफल अति न्यून हुदै गई रहेको अवस्थामा पनि कम्पनीले विगतका वर्षहरुमा उच्च ब्याज दरमा दिर्घकालिन लगानी गरेको कारण यस आ.व. २०७२/७३ को त्रैमासिक अवधिसम्मको औसत प्रतिफल समेत उत्साहजनक रहेको छ।

कम्पनीको यस त्रैमासिक अवधि सम्ममा विभिन्न जीवन वीमा योजना अन्तर्गत प्राप्त प्रथम वीमाशुल्कको वर्गिकरण यस अनुसार छ।

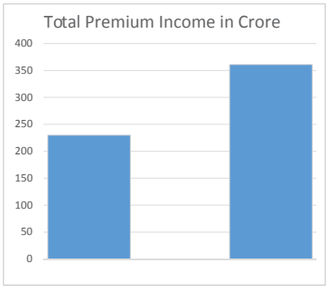

जीवन वीमाकोष

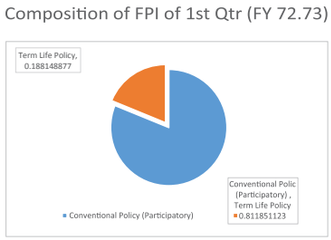

लगानी

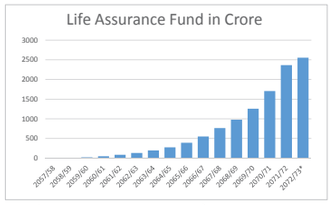

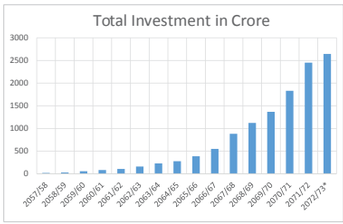

*आ.व. २०७२/७३ मा प्रथम त्रैमासिक अवधिसम्मको मात्र कुल लगानी तथा जीवन वीमाकोष उल्लेख गरीएका छ।

ख) कम्पनीले विद्यमान प्रतिस्पर्धात्मक अवस्थामा समयानुकुल व्यवसायिक योजना र रणनीति अवलम्वन गर्दै आएको छ फलस्वरुप, कम्पनीको व्यवसायिक विस्तारमा तीब्रता तथा वीमितहरुलाई उच्च स्तरीय सेवा दिन लक्ष्य अनुरुप उपलब्धी हासिल गर्दै गएको र बाँकी अवधिमा पनि व्यवसाय तथा सेवा विस्तारमा विशेष ध्यान दिने लक्ष्य लिएको छ।

ग) विगतको अनुभवबाट कम्पनीको मौज्दात, नाफा वा नगद प्रवाहमा तात्विक असर पार्न सक्ने घटना, अवस्था आदि देखिएको छैन।

३) कानूनी कारवाही सम्बन्धी विवरण : नभएको

४) संगठित संस्थाको शेयर कारोवार सम्वन्धी विश्लेषण

क) समिक्षा अवधिमा भएको कम्पनीको शेयर कारोवार वास्तविक र यथार्तपरक रहेको पाएका छौं।

ख) त्रैमासिक अवधिको शेयर कारोवारको विवरण निम्न बमोजिम रहेको छ।

अधिकतम मूल्य : रु ३,३००	न्यूनतम मूल्य : रु ३,२२०	अन्तिम मूल्य : रु ३,२७४
कारोवार संख्या : २,२३,७९४ कित्ता	कारोवार दिन : ५६ दिन	

५) समस्या र चुनौती

मुलुकमा जीवन वीमा व्यवसायको सम्भावना उच्च रहेकोले जीवन वीमा प्रति आम मानिसमा सकारात्मक भावनाको विकास गर्न जीवन वीमालाई सामाजिक सुरक्षा तथा अनुसाशित बचतको माध्यमको रुपमा स्थापित गरि वीमा जागरण अभियान संचालनको खाँचो रहेको छ। अर्थतन्त्रमा दीर्घकालिन लगानीको अवसर न्यून भएकोले परम्परागत लगानीका क्षेत्रहरुमा मात्र लगानी एकिकृत भइरहने हुँदा केन्द्रित जोखिमको अवस्था रहेको छ। यद्दपी वीमा समितिवाट हाले जारी लगानी नीतिले लगानी विविधिकरणमा सघाउ पुर्याउने देखिन्छ। कम्पनीले समयानुकुल व्यवसायिक रणनितिको कार्यान्वयनद्वारा चुनौतीहरुलाई अवसरमा परिणत गर्दै जानेमा विश्वास लिएको छ। हालै गएको महाभुकम्पले सुरक्षात्मक उपायहरु समयमै अवलम्वन गर्न ढिलो गर्न नहुने तर्फ ठूलो शिक्षा प्रदान गरेकोले मुलुकमा जीवन वीमा सचेतना वृद्धि गर्नपर्ने आवश्यक्ता रहेको छ।

६) संस्थागत सुशासन

कम्पनीले पारदर्शिता तथा जवाफदेहितालाई पहिलो प्राथमिकतामा राख्दै आएको छ। कम्पनीको अनलाईन कारोवार प्रणालीले आन्तरिक नियन्त्रण प्रणाली चुस्त राख्न सहयोग पुर्याएको छ। कम्पनीले आफ्नो हिसाव किताव सर्वमान्य लेखा सिद्धान्त, नेपाल लेखामान मापदण्ड अनुरुप राख्दै कम्पनीको कारोवारहरुलाई समयमै लेखा परिक्षण गर्दै आएको छ। कम्पनीले आफ्नो आन्तरिक नियन्त्रणलाई सबल बनाउन आन्तरिक लेखा परिक्षकको रुपमा स्वतन्त्र चार्टर्ड एकाउन्टेन्टलाई नियुक्ति गरि प्रत्येक त्रैमासिक अवधिको प्रतिवेदन प्राप्त गरि छलफल पश्चात वीमा समितिमा पठाउने गरिएको छ। कम्पनीले वीमा समिति द्वारा जारी संस्थागत सुशासन सम्वन्धी निर्देशिका बमोजिमका प्रावधानहरु कार्यान्वयन गर्दै संस्थागत सुशासन कायम गर्ने तर्फ व्यवस्थापन दृढ रहेको छ।

७) सत्य, तथ्यता सम्वन्धमा कार्यकारी प्रमुखको उद्घोषण

आजका मितिसम्म यस प्रतिवेदनमा उल्लेखित जानकारी तथा विवरणहरुको शुद्धता सम्वन्धमा म व्यक्तिगत रुपमा उत्तरदायित्व लिन्छु। साथै म यो उद्घोष गर्दछु कि मैले जाने बुझेसम्म यस प्रतिवेदनमा उल्लेखित विवरणहरु सत्य, तथ्य र पूर्ण छन् र लगानीकर्ताहरुलाई सूसुचित निर्णय लिन आवश्यक कुनै विवरण, सूचना तथा जानकारीहरु लुकाईएको छैन।

८) नियम २२ (५) संग सम्वन्धित विशेष घटना वा परिस्थिति सम्वन्धी विवरण

नभएको।

विवेक झा
प्रमुख कार्यकारी अधिकृत

किनकि जीवन अमूल्य छ...